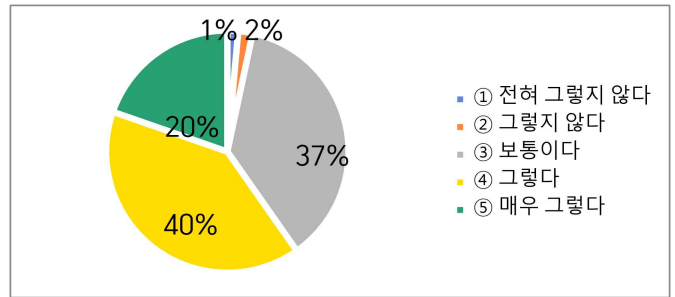


2022학년도 학교급식 만족도 조사 결과

1. 우리 학교 급식은 건강과 올바른 식습관 형성에 도움을 준다고 생각하십니까?

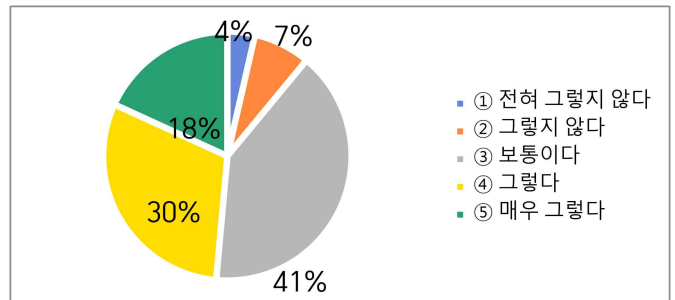
| 문항 | 인원수 | 비율 |
|-------------|-----|-----|
| ① 전혀 그렇지 않다 | 6 | 1% |
| ② 그렇지 않다 | 8 | 2% |
| ③ 보통이다 | 154 | 37% |
| ④ 그렇다 | 167 | 40% |
| ⑤ 매우 그렇다 | 82 | 20% |
| 총계(명) | 417 | |



⇒ 우리학교 급식이 건강과 올바른 식습관 형성에 도움을 준다고 다수의 학생들이 응답하였습니다.

2. 우리 학교에서 제공하는 음식의 간은 적당하다고 생각하십니까?

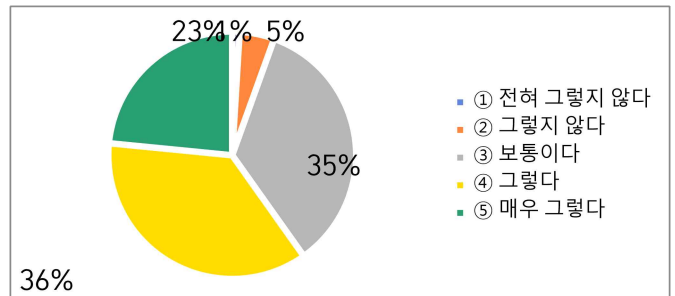
| 문항 | 인원수 | 비율 |
|-------------|-----|-------|
| ① 전혀 그렇지 않다 | 15 | 3.6% |
| ② 그렇지 않다 | 31 | 7.4% |
| ③ 보통이다 | 169 | 40.4% |
| ④ 그렇다 | 127 | 30.4% |
| ⑤ 매우 그렇다 | 76 | 18.2% |
| 총계(명) | 418 | |



⇒ 우리 학교에서 제공하는 음식의 간에 대해서 다수의 학생들이 적당하다고 응답하였으며, 11%의 학생들은 적당하지 않다고 응답하였습니다. 우리 학교에서는 국의 종류에 따라 염도를 0.6~0.8%로 조정하고 있으나, 싱겁다는 의견이 있었습니다. 학생들의 의견은 듣고 있으나, 국민건강과 관련하여 식약처와 교육부의 나트륨저감화 정책을 따를 수 밖에 없는 점 양해 부탁드립니다.

3. 우리 학교에서 사용하고 있는 식재료는 신선하고 품질이 좋은 것을 사용한다고 생각하십니까?

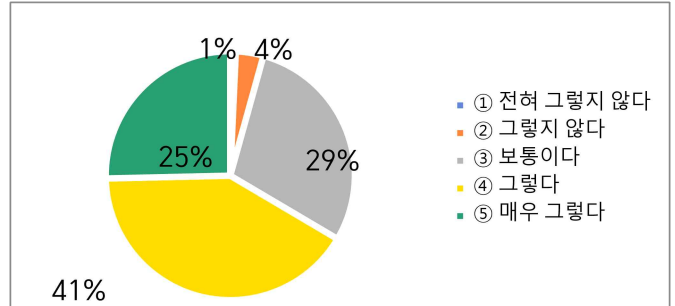
| 문항 | 인원수 | 비율 |
|-------------|-----|-------|
| ① 전혀 그렇지 않다 | 4 | 1.0% |
| ② 그렇지 않다 | 19 | 4.5% |
| ③ 보통이다 | 145 | 34.7% |
| ④ 그렇다 | 152 | 36.4% |
| ⑤ 매우 그렇다 | 98 | 23.4% |
| 총계(명) | 418 | |



⇒ 다수의 학생들이 우리 학교에서는 신선하고 품질이 좋은 식재료를 사용한다고 응답하였습니다.

4. 우리 학교급식은 위생적이고 안전하다고 생각하십니까?

| 문항 | 인원수 | 비율 |
|-------------|-----|-------|
| ① 전혀 그렇지 않다 | 3 | 0.7% |
| ② 그렇지 않다 | 15 | 3.6% |
| ③ 보통이다 | 122 | 29.2% |
| ④ 그렇다 | 172 | 41.1% |
| ⑤ 매우 그렇다 | 106 | 25.4% |
| 총계(명) | 418 | |

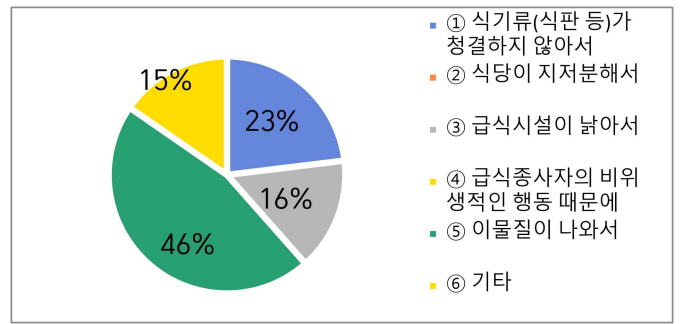


⇒ 다수의 학생들은 우리 학교 급식이 위생적이라고 응답하였으며, 4.3%의 학생들은 그렇지 않다고 응답하였습니다.

4-1.(전혀/그렇지 않다고 응답한 경우) 이유는 무엇입니까?(복수응답가능)

2022학년도 학교급식 만족도 조사 결과

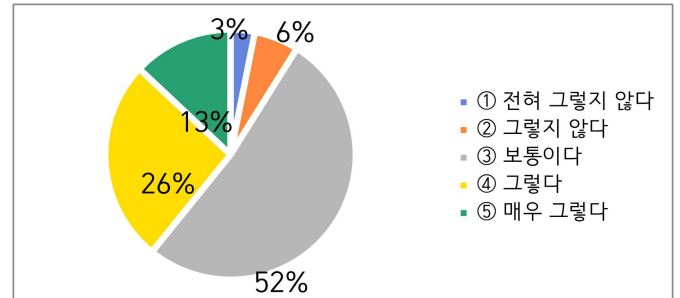
| 문항 | 인원수 | 비율 |
|-----------------------|-----|-----|
| ① 식기류(식판 등)가 청결하지 않아서 | 3 | 23% |
| ② 식당이 지저분해서 | - | 0% |
| ③ 급식시설이 낡아서 | 2 | 15% |
| ④ 급식종사자의 비위생적인 행동 때문에 | - | 0% |
| ⑤ 이물질이 나와서 | 6 | 46% |
| ⑥ 기타 | 2 | 15% |
| 총계(명) | 13 | |



⇒ 위생적이지 않다고 응답한 학생들은 그 이유로 '이물질혼입'과 '식기류' 때문이라고 응답하였습니다.
앞으로 좀 더 만족스러운 급식이 제공될 수 있도록 불편사항이 개선될 수 있도록 노력하겠습니다.

5. 우리학교에서 운영하는 영양식생활 교육이(식단영양표시제, 비만, 당나트름 저감화, 음식물쓰레기 줄이기, 불량식품 근절 등) 도움이 됩니까?

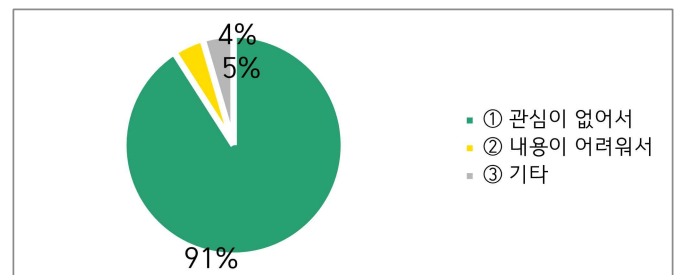
| 문항 | 인원수 | 비율 |
|-------------|-----|-------|
| ① 전혀 그렇지 않다 | 13 | 3.1% |
| ② 그렇지 않다 | 24 | 5.8% |
| ③ 보통이다 | 216 | 51.9% |
| ④ 그렇다 | 109 | 26.2% |
| ⑤ 매우 그렇다 | 54 | 13.0% |
| 총계(명) | 416 | |



⇒ 다수의 학생들이 우리 학교에서 운영하는 영양식생활 교육이 도움이 된다고 응답하였으나, 8.9%의 학생들은 그렇지 않다고 답하였습니다.

5-1. (전혀/그렇지 않다고 응답한 경우) 이유는 무엇입니까?(복수응답가능)

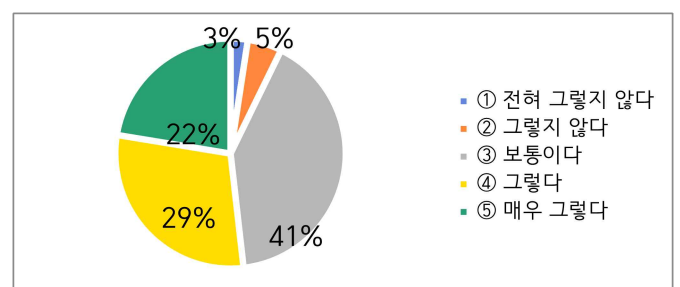
| 문항 | 인원수 | 비율 |
|------------|-----|-----|
| ① 관심이 없어서 | 20 | 91% |
| ② 내용이 어려워서 | 1 | 5% |
| ③ 기타 | 1 | 5% |
| 총계(명) | 22 | |



⇒ 영양식생활 교육이 도움이 안된다고 응답한 학생들 중 91%는 관심이 없어서라고 응답하였습니다.
학동기의 영양식생활교육은 실생활과 밀접하게 연결되며 평생건강의 기틀이 되는 부분이기때, 학생들이 좀 더 관심갖고 실생활에서 도움받을 수 있도록 다양한 영양교육 방법을 연구하도록 하겠습니다.

6. 우리 학교는 올바른 식사와 배식지도 관해 선생님이나 영양선생님이 지도를 해주신다.

| 문항 | 인원수 | 비율 |
|-------------|-----|-------|
| ① 전혀 그렇지 않다 | 10 | 2.4% |
| ② 그렇지 않다 | 20 | 4.8% |
| ③ 보통이다 | 170 | 41.0% |
| ④ 그렇다 | 122 | 29.4% |
| ⑤ 매우 그렇다 | 93 | 22.4% |
| 총계(명) | 415 | |

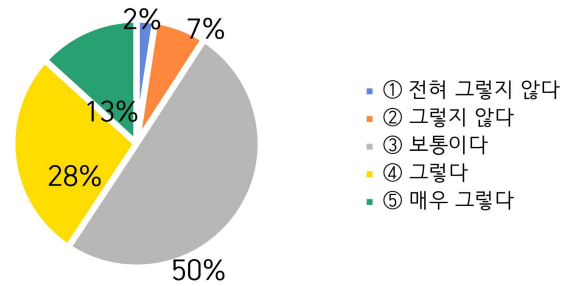


⇒ 우리학교는 식당배식 학교로 점심시간에 담당 선생님 및 영양사의 지도 하에 급식을 실시하고 있으며, 대다수의 학생들이 배식지도가 되고 있다고 응답하였습니다.

7. 우리 학교는 급식운영과 관련하여 소통이 잘된다고 생각하십니까?

2022학년도 학교급식 만족도 조사 결과

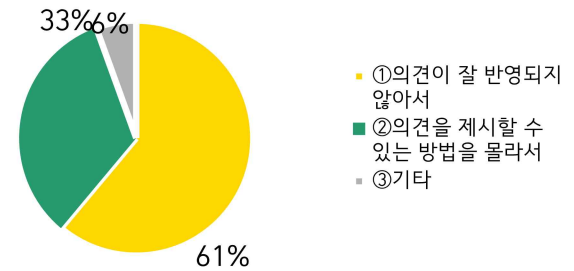
| 문항 | 인원수 | 비율 |
|-------------|-----|-------|
| ① 전혀 그렇지 않다 | 10 | 2.4% |
| ② 그렇지 않다 | 28 | 6.7% |
| ③ 보통이다 | 208 | 50.1% |
| ④ 그렇다 | 114 | 27.5% |
| ⑤ 매우 그렇다 | 55 | 13.3% |
| 총계(명) | 415 | |



⇒ 대다수의 학생들은 급식 운영과 관련한 소통이 잘 된다고 응답하였으며, 9.1%의 학생들은 그렇지 않다고 응답하였습니다.

7-1. (전혀/그렇지 않다고 응답한 경우) 이유는 무엇입니까?(복수응답가능)

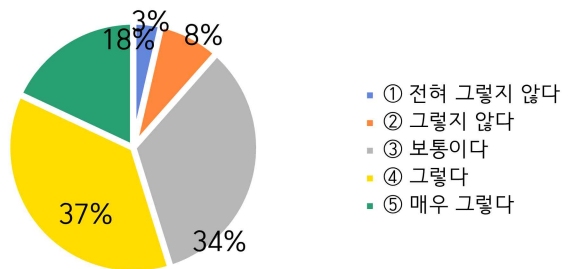
| 문항 | 인원수 | 비율 |
|-----------------------|-----|-----|
| ①의견이 잘 반영되지 않아서 | 11 | 61% |
| ②의견을 제시할 수 있는 방법을 몰라서 | 6 | 33% |
| ③기타 | 1 | 6% |
| 총계(명) | 18 | |



⇒ 급식 운영과 관련된 소통이 안 된다고 응답한 학생들은 그 이유로 '의견이 잘 반영되지 않아서'라고 응답한 학생들이 많았습니다. 학생들의 의견을 잘 수렴할 수 있도록 노력하고 의견을 제시할 수 있는 방법을 학생들에게 다시 안내하도록 하겠습니다.

8. 우리 학교급식에 전반적으로 만족합니까?

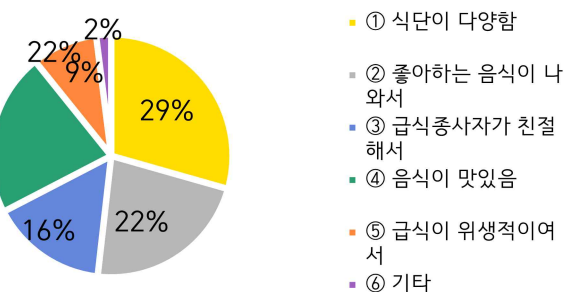
| 문항 | 인원수 | 비율 |
|-------------|-----|-------|
| ① 전혀 그렇지 않다 | 15 | 3.6% |
| ② 그렇지 않다 | 33 | 7.9% |
| ③ 보통이다 | 140 | 33.7% |
| ④ 그렇다 | 153 | 36.8% |
| ⑤ 매우 그렇다 | 75 | 18.0% |
| 총계(명) | 416 | |



⇒ 우리 학교급식에 대한 만족도를 묻는 질문에 보통이상이라고 응답한 학생들은 88.5%였으며, 11.5%의 학생들은 만족하지 못한다고 응답하였습니다.

8-1. (매우/그렇다/보통) 만족한 이유는 무엇입니까?(복수응답가능)

| 문항 | 인원수 | 비율 |
|----------------|-----|-----|
| ① 식단이 다양함 | 147 | 29% |
| ② 좋아하는 음식이 나와서 | 112 | 22% |
| ③ 급식종사자가 친절해서 | 78 | 16% |
| ④ 음식이 맛있음 | 109 | 22% |
| ⑤ 급식이 위생적이어서 | 44 | 9% |
| ⑥ 기타 | 10 | 2% |
| 총계(명) | 500 | |

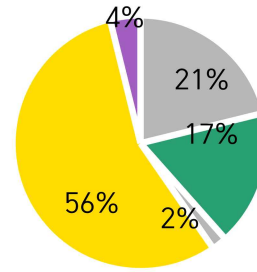


⇒ 급식에 만족하는 이유로는 '식단이 다양함 > 좋아하는 음식이 나와서, 음식이 맛있어서 > 급식종사자가 친절해서 > 급식이 위생적이어서'의 순으로 응답하였습니다.

8-2. (전혀/그렇지 않다) 불만족한 이유는 무엇입니까?(복수응답가능)

2022학년도 학교급식 만족도 조사 결과

| 문항 | 인원수 | 비율 |
|----------------|-----|-----|
| ① 식단이 다양하지 않음 | 11 | 21% |
| ② 싫어하는 음식이 나와서 | 9 | 17% |
| ③ 급식종사자가 불친절해서 | 1 | 2% |
| ④ 음식이 맛없음 | 29 | 56% |
| ⑤ 급식이 비위생적이어서 | 2 | 4% |
| ⑥ 기타 | - | 0% |
| 총계(명) | 52 | |



- ① 식단이 다양하지 않음
- ② 싫어하는 음식이 나와서
- ③ 급식종사자가 불친절해서
- ④ 음식이 맛없음
- ⑤ 급식이 비위생적이어서
- ⑥ 기타

⇒ 급식에 만족하지 못하는 이유로는 음식이 맛이 없어서 > 식단이 다양하지 않아서 > 싫어하는 음식이 나와서 > 급식이 비위생적이어서 > 급식종사자가 불친절해서의 순으로 응답하였습니다.

9. 학교급식에 바라는 점이 있으면 적어주세요.

· 후식을 자주 주세요.(과일 많이 주세요)

▶ 급식비 예산 및 식단의 조화를 고려하여 다양한 후식이 제공되도록 노력하겠습니다.

· 메뉴를 더 다양하게 해주세요.(맛있는것 많이 해주세요)

▶ 메뉴에 대한 많은 노력으로 더 다양한 메뉴가 제공 될 수 있도록 하겠습니다.

· 간을 좀 더 세게 해주세요.

▶ 우리학교는 06~0.8를 기준으로(평균 0.7) 제공되고 있습니다. 다수가 먹는 음식(단체급식)이니 만큼 적절한 염도로 나가려 노력하고 있으며, 국민건강과 관련하여 식약처와 교육부의 나트륨저감화 정책을 따를 수 밖에 없는 점 양해 부탁드립니다.

· 식판이 청결했음 좋겠어요.

▶ 식판의 이물질은 꼼꼼한 세척 작업을 통하여 이물질이 없도록 노력하겠습니다.

· 학생들의 먹고싶은 메뉴를 반영해주세요.

▶ '나만의 식단' 및 급식건의함을 통하여 신청을 받고있으며, 더 활성화가 될 수있도록 홍보 및 활동을 통하여 학생들이 원하는 메뉴가 제공될 수 있도록 추진하겠습니다.